

I COPA LATINA DE BOWLING 2.011

CAT. FEMENINA



MADRID, 20 AL 23 DE OCTUBRE DE 2.011

CLASIFICACION GENERAL MODALIDAD INDIVIDUAL

POS	PAIS	JUGADOR	1 PT	2 PT	3 PT	4 PT	5 PT	6 PT	SERIE	MAXP	PROMED	
1		ITALIA	Pamela Provenzi	233	166	216	234	188	211	1.248	234	208,000
2		ITALIA	Helga Di Benedetto	214	201	236	188	204	166	1.209	236	201,500
3		ESPAÑA	Cristina Mas	213	206	216	195	196	157	1.183	216	197,167
4		ESPAÑA	Dulce Fernández	189	188	192	191	187	203	1.150	203	191,667
5		ESPAÑA	Eba Carrera	205	192	203	167	192	168	1.127	205	187,833
6		ITALIA	Letizia Torregrosa	181	200	161	181	191	173	1.087	200	181,167
7		ITALIA	Monica Bagnolini	182	201	165	166	191	169	1.074	201	179,000
8		ESPAÑA	Amparo San-Segundo	185	153	181	175	142	190	1.026	190	171,000
9		PORTUGAL	Lara Jesús	136	154	158	181	201	185	1.015	201	169,167
10		PORTUGAL	Orquidea Cerca	152	130	142	135	185	226	970	226	161,667
11		PORTUGAL	Ana Clara Loureiro	138	148	162	134	173	165	920	173	153,333
12		PORTUGAL	Natércia Gorveia	103	190	158	125	112	101	789	190	131,500















I COPA LATINA DE BOWLING 2.011

CAT. FEMENINA

MADRID, 20 AL 23 DE OCTUBRE DE 2.011




CLASIFICACION GENERAL INDIVIDUAL "ALL EVENTS"

POS	PAIS	JUGADOR	INDIV.	PAREJ.	EQUIP.	TOTAL	PROMED	MAXP	DIF	
1		ITALIA	Helga Di Benedetto	1.209	1.231	1.245	3.685	204,722	236	0
2		ESPAÑA	Cristina Mas	1.183	1.213	1.202	3.598	199,889	237	87
3		ITALIA	Pamela Provenzi	1.248	1.134	1.144	3.526	195,889	234	159
4		ESPAÑA	Dulce Fernández	1.150	1.173	1.140	3.463	192,389	252	222
5		ESPAÑA	Eba Carrera	1.127	1.075	1.110	3.312	184,000	205	373
6		ITALIA	Letizia Torregrosa	1.087	1.094	1.118	3.299	183,278	222	386
7		ITALIA	Monica Bagnnolini	1.074	1.094	1.024	3.192	177,333	227	493
8		PORTUGAL	Lara Jesús	1.015	1.008	1.088	3.111	172,833	229	574
9		ESPAÑA	Amparo San-Segundo	1.026	970	1.010	3.006	167,000	190	679
10		PORTUGAL	Orquidea Cerca	970	989	961	2.920	162,222	226	765
11		PORTUGAL	Ana Clara Loureiro	920	885	953	2.758	153,222	214	927
12		PORTUGAL	Natércia Gorveia	789	619	863	2.271	126,167	190	1414

FEDERACIÓN ESPAÑOLA DE BOLOS
FASE EQUIPOS
"I COPA LATINA BOWLING"

CLASIFICACIÓN EQUIPOS DAMAS

POS	EQUIPO	PTS CONS.	BOLOS	PARTIDAS	PROMEDIO
1	ITALIA	28	4531	24	188,79
2	ESPAÑA	20	4462	24	185,92
3	PORTUGAL	12	3865	24	161,04



I COPA LATINA DE BOWLING 2.011

CAT. MASCULINA



MADRID, 20 AL 23 DE OCTUBRE DE 2.011

CLASIFICACION GENERAL MODALIDAD INDIVIDUAL

POS	PAIS	JUGADOR	1 PT	2 PT	3 PT	4 PT	5 PT	6 PT	SERIE	MAXP	PROMED	
1		ITALIA	Fabio Abrate	202	194	246	210	228	259	1.339	259	223,167
2		ESPAÑA	Erwin Pascual	201	234	236	175	257	214	1.317	257	219,500
3		PORTUGAL	Paulo Lopes	222	178	203	236	213	194	1.246	236	207,667
4		ITALIA	Federico Prandi	246	170	182	225	214	204	1.241	246	206,833
5		ESPAÑA	Christian Gil	190	183	210	232	212	202	1.229	232	204,833
6		ITALIA	Pierpaolo De Filippi	201	195	201	232	175	202	1.206	232	201,000
7		PORTUGAL	Vitor Lopes	193	212	204	164	201	183	1.157	212	192,833
8		PORTUGAL	Antonio Araújo	180	175	214	162	196	208	1.135	214	189,167
9		ESPAÑA	Juan Camilo Ramonde	175	180	180	189	192	213	1.129	213	188,167
10		ESPAÑA	Cirilo Álvarez	180	178	221	186	181	157	1.103	221	183,833
11		ITALIA	Daniele Tomatis	197	157	168	235	176	157	1.090	235	181,667
12		PORTUGAL	Miguel Leite	197	160	168	191	181	181	1.078	197	179,667



I COPA LATINA DE BOWLING 2.011

CAT. MASCULINA

MADRID, 20 AL 23 DE OCTUBRE DE 2.011




CLASIFICACION GENERAL INDIVIDUAL "ALL EVENTS"

POS	PAIS	JUGADOR	INDIV.	PAREJ.	EQUIP.	TOTAL	PROMED	MAXP	DIF	
1		ESPAÑA	Erwin Pascual	1.317	1.277	1.229	3.823	212,389	257	0
2		ITALIA	Fabio Abrate	1.339	1.294	1.148	3.781	210,056	277	42
3		ESPAÑA	Christian Gil	1.229	1.228	1.276	3.733	207,389	232	90
4		ITALIA	Federico Prandi	1.241	1.164	1.312	3.717	206,500	256	106
5		ITALIA	Pierpaolo De Filippi	1.206	1.260	1.241	3.707	205,944	244	116
6		PORTUGAL	Paulo Lopes	1.246	1.232	1.195	3.673	204,056	256	150
7		PORTUGAL	Vitor Lopes	1.157	1.153	1.301	3.611	200,611	247	212
8		ESPAÑA	Juan Camilo Ramonde	1.129	1.237	1.218	3.584	199,111	231	239
9		ITALIA	Daniele Tomatis	1.090	1.244	1.210	3.544	196,889	255	279
10		ESPAÑA	Cirilo Álvarez	1.103	1.157	1.167	3.427	190,389	235	396
11		PORTUGAL	Miguel Leite	1.078	1.146	1.070	3.294	183,000	224	529
12		PORTUGAL	Antonio Araújo	1.135	1.040	1.090	3.265	181,389	214	558

FEDERACIÓN ESPAÑOLA DE BOLOS
FASE EQUIPOS
"I COPA LATINA BOWLING"

CLASIFICACIÓN EQUIPOS MASCULINOS

POS	EQUIPO	PTS CONS.	BOLOS	PARTIDAS	PROMEDIO
1	ITALIA	27	4911	24	204,63
2	ESPAÑA	18	4900	24	204,17
3	PORTUGAL	15	4656	24	194,00



I COPA LATINA DE BOWLING 2.011

CAT. JUVENIL



MADRID, 20 AL 23 DE OCTUBRE DE 2.011

CLASIFICACION GENERAL MODALIDAD INDIVIDUAL

POS	PAIS	JUGADOR	1 PT	2 PT	3 PT	4 PT	5 PT	6 PT	SERIE	MAXP	PROMED	
1		ESPAÑA	Javier Moreno	233	246	246	191	215	258	1.389	258	231,500
2		ESPAÑA	Diego Sánchez	184	212	237	223	204	259	1.319	259	219,833
3		ITALIA	Giuseppe Tonno	203	234	220	254	215	191	1.317	254	219,500
4		ITALIA	Antonino Fiorentino	168	213	249	205	226	236	1.297	249	216,167
5		ITALIA	Antonio Carafa	227	155	136	200	234	233	1.185	234	197,500
6		ESPAÑA	Javier Merelles	194	183	188	178	170	249	1.162	249	193,667
7		ITALIA	Nicola Pongolini	226	184	185	152	204	189	1.140	226	190,000
8		ESPAÑA	Ferico Ugalino	175	179	187	226	176	155	1.098	226	183,000



I COPA LATINA DE BOWLING 2.011


CAT. JUVENIL

MADRID, 20 AL 23 DE OCTUBRE DE 2.011



CLASIFICACION GENERAL INDIVIDUAL "ALL EVENTS"

	PAIS	JUGADOR	INDIV.	PAREJ.	EQUIP.	TOTAL	PROMED	MAXP	DIF
1	 ESPAÑA	Javier Moreno	1.389	1.331	1.303	4.023	223,500	278	0
2	 ITALIA	Antonino Fiorentino	1.297	1.250	1.404	3.951	219,500	279	72
3	 ESPAÑA	Diego Sánchez	1.319	1.359	1.180	3.858	214,333	298	165
4	 ITALIA	Antonio Carafa	1.185	1.245	1.355	3.785	210,278	258	238
5	 ITALIA	Giuseppe Tonno	1.317	1.153	1.201	3.671	203,944	257	352
6	 ITALIA	Nicola Pongolini	1.140	1.244	1.203	3.587	199,278	228	436
7	 ESPAÑA	Ferico Ugalino	1.098	1.214	1.160	3.472	192,889	244	551
8	 ESPAÑA	Javier Merelles	1.162	1.170	1.065	3.397	188,722	249	626



FEDERACIÓN ESPAÑOLA DE BOLOS
FASE EQUIPOS
"I COPA LATINA BOWLING"

CLASIFICACIÓN EQUIPOS JUVENIL

POS	EQUIPO	PTS CONS.	BOLOS	PARTIDAS	PROMEDIO
1	ITALIA	26	5163	24	215,13
2	ESPAÑA	4	4678	24	194,92